

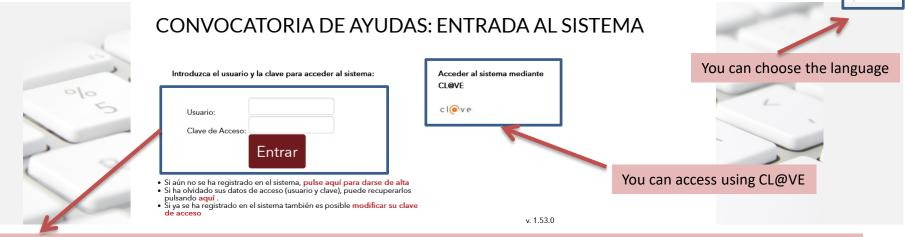
#### CALL FOR PIF2024 GRANTS TO CARRY OUT THE DOCTORAL THESIS AT CSIC (former FPI) GUIDE FOR THE SUBMISSION OF APPLICATIONS



CSIC

ESPAÑOL

1. Access to the PID2023 call for applications application form: https://www.convocatorias.csic.es/convoca/



2. FOLLOWING THESE INDICATIONS, YOU MUST REGISTER IF IT IS THE FIRST TIME YOU ACCESS THIS APPLICATION, OR RECOVER THE DATA FORGOTTEN FROM PREVIOUS ACCESSES

3. (OPTIONAL) IF YOU REGISTER, REMEMBER THAT THE DATA YOU PROVIDE WILL BE AUTOMATICALLY UPLOADED TO THE APPLICATION APPLICATION FORM

Nellene el siguiente fo	rmulario para registrarse en e	Nistema.
		) y la dirección de correo electrónico no podrán ser Is solicitudes que genere con la aplicación. Verifique que 1
		código de activación a su dirección de correo electrónico ario y clave, podrá activar su cuenta.
* Nombre:	Primer Apellido:	Segundo Apellido:
* Tipo de Documento:	Documento de Identificación:	* Correo Electrónico:
	~	
* Usuario:		
* Clave:		
* Repetir Clave:		







#### 2. APPLICATION: Personal Data

	It is recommended to "sav next screen (applicable to	-		n choose the language
Solicitud de PIF DATOS PERSONAL Los campos marcados con * • *Apelido: • * * Apelido: • * * Apelido: • * * Apelido: • * * Apelido: • * * * * * * * * * * * * * * * * * * *	next screen (applicable to	all screens).	DOR GUIADE ERRORES [ENVIAR] JD rsonales le privacidad adémicos tos o de recogida de datos nes de interés	CSIC? ESPAÑOL

□ The boxes in red are automatically loaded from the data entered when registering in the application

 $\hfill\square$  Complete the requested data (fields marked with \* are mandatory)





#### 3. APPLICATION: Privacy Policy and Responsible Statements

IMPORTANT: It is an essential requirement to mark the three responsible declarations in order to participate in the selection process.

80UCITUD

datos personales

política de privació

datos académico

formulario de recogida de dato expresiones de interês



- Check the acceptance of personal data protection
- Check if you agree to include your e-mail address in a mailing list to notify the progress of the selection process.
- □ Check the responsible declaration of participation in the selection process.
- Check the responsible declaration of compliance with the requirements to obtain the condition of beneficiary.
- Check the responsible declaration of compliance with the requirements of the call for applications.





### 4. Academic Data: Undergraduate or Bachelor's Degree Data

\* País:



### Solicitud de PIF 2024 DATOS LICENCIATURA / GRADO

#### Los campos marcados con \* son obligatorios

		~
* Universidad:	* Titulación según certificado académico:	
* ¿Estas cursando un doble grado?:	* Ámbitos de conocimiento:	
	~	~
* Rama de Conocimiento según Título en RU	CT (2):	
		~
ño de obtención de la titulación:	* Nota media del Expediente o hasta la fecha <sup>(1)</sup> :	
* Nº total de créditos de que consta la titulaci	° № créditos obtenidos:	%:
<ol> <li><sup>(1)</sup> Emplear la coma como separador decimal</li> <li><sup>(2)</sup> La Rama de Conocimiento según RUCT p</li> </ol>	(ejemplo: 8.00) uede consultarse en: https://www.educacion.gob.es/ruct/consultaestudios?actual=estudi	ios

SALIR MUVOLVER TUBUARDA	IR BORRADOR GUIA DE ERRORES (ENVIAR	5
	SOLICITUD	
	datos personales	L
~	política de privacidad	-
	datos académicos	
	datos licenciatura / grado	
~	datos del máster	
	documentos	
~	formulario de recogida de datos	
	expresiones de interés seleccionadas	
%:		





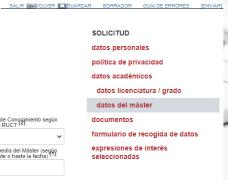
#### 5. Academic Data: Master Data



sede electrónica / aplicación convoca

## Solicitud de PIF 2024 DATOS DEL MÁSTER

		~
Universidad:	Título del Máster:	
Ámbitos de conocimiento:		
	~	
Año de inicio del Máster:	Año de fin del Máster:	Rama de Conocimiento segi Título en RUCT (2):
Nº total de créditos del Máster:		Nota media del Máster (segi expediente o hasta la fecha)



(1) Emplear la coma como separador decimal (ejemplo: 8,00)

(2) La Rama de Conocimiento según RUCT puede consultarse en: https://www.educacion.gob.es/ruct/consultaestudios?actual=estudios





specified document.

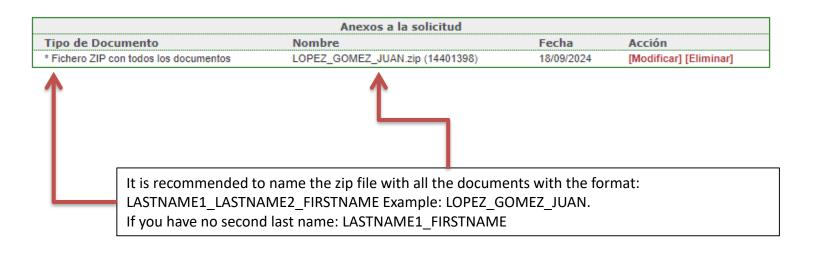
#### 6. Attachment of Required Documentation

#### DOCUMENTOS DE LA SOLICITUD BORRADOR SALIR JUOLVER GUIA DE ERRORES IENVIAR Los ficheros marcados con \* son obligatorios SOLICITUD Los archivos tienen que estar en formato ZIP y con un tamaño máximo de 30 Mbytes datos personales l os ficheros que debe adjuntar son siguiendo este orden los siguiente política de privacidad \*Fotocopia del NIF/NIE/Pasaporte [artículo 3.1.1 y 3.2.1]. datos académicos \*Certificación académica oficial de licenciatura, ingeniería, arquitectura o grado (1) [artículo 4.2 b)]. documentos \*Título o justificante de haber abonado las tasas para su expedición [artículo 3.1.2]. formulario de recogida de datos \*Traducción simple de la certificación académica de licenciatura, ingeniería, arquitectura o grado (si procede) [artículo 4.2 b)]. expresiones de interés seleccionadas \*Informe de equivalencia de notas medias (si procede) [artículo 4.2 b)]. \*Certificado de equivalencia (u homologación) de licenciatura, ingeniería, arquitectura o grado (para estudios realizados en el extranjero) (si procede) [artículo 3.1.2]. \*Certificación académica oficial (o expediente, si se sigue cursando) de Máster Universitario (si procede) [artículo 3.1.2] \*Traducción simple de la certificación de Máster Universitario (si procede) [artículo 3.1.2]. 1. Click "[Upload File]" to attach ALL REQUIRED \*Certificado de equivalencia (u homologación) de Máster Universitario (si procede) [artículo 3.1.2]. **DOCUMENTS** in ONE ZIP FILE (30 MB maximum). \*Currículum vitae y méritos [artículo 4.2 c)]. \*Justificación de situación de discapacidad (si procede) [artículo 4.2 d)]. \*Anteriores contratos predoctorales según la modalidad del artículo 21 de la Ley 14/2011, de 1 de junio, de la Ciencia, la Tecnología y la Innovación (si procede) [Declaración responsable]. Anexos a la solicitud Nombre Fecha Acción Tipo de Documento \* Fichero ZIP con todos los documentos [Subir Fichero Nota(1): Entre el licenciatura, ingeniería, arquitectura o grado, y el Máster Universitario, deben sumar, al menos, 300 ECTS, según se recoge en el art. 3.1.3. Nota(2): Incluir en un mismo documento, en formato ZIP: los documentos requeridos en la convocatoria y los documentos acreditativos de los méntos a evalu de "Aportaciones científico-tenciones" [Art. 7.1 criterio I. Subcriterio La) y "Movilada el internacionalización" [Art. 7.1 criterio I. Subcriterio I. Disto Nota(3): Existen multitud de herramientas online para "apear" archivos (ej https://www.files2zip.es/) Nota(3): Existen multitud de herramientas online para "apear" archivos (ej https://www.files2zip.es/) Nota(3): Nombrar el fichero zip según el siguiente formato. APELLIDO\_LAPELLIDO2\_NOMBRE. Ejempio: GOMEZ, LOPEZ\_UALA; J.S. no posee segundo Nota(5): Nombrar el fichero zip según el siguiente formato. APELLIDO2\_NOMBRE. Ejempio: GOMEZ, LOPEZ\_UALA; J.S. no posee segundo Nota(5): Nombrar el fichero de notada de actividor universitario realizade forza del Enorizo fuenzato. entos acreditativos de los méritos a evaluar Nota(6): El informe de equivalencia de notas medias de estudios universitarios realizados fuera del Espacio Europeo de Educación Superior puede obtenerse aquí: https://www.universidades.gob.es/equivalencia-de-notas-medias-de-estudios-universitarios-realizados-en-centros-extranjeros IMPORTANT: Only ".zip" files can be uploaded. The application will return an error if you try to upload a file in 2. Click "Seleccionar archivo" to locate sede electrónica > aplicación convoca another format (e.g. .pdf, .rar).There SUBIR FICHERO: 'FICHERO ZIP CON TODOS LOS DOCUMENTOS' the specified document file. are many online tools for zipping files Seleccione un fichero y pulse en "Enviar AVISO: Sólo se permite subir ficheros de las siguientes extensiones: zip (e.g. <u>https://www.files2zip.es/</u>). Fichero ZIP con todos los documentos Seleccionar archivo Ninguno archivo selec IMPORTANT: DO NOT password-protect the file. 3. Click "Send" to attach the





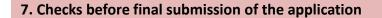
#### 6. Attachment of Required Documentation



IMPORTANT

BEFORE SENDING, CHECK that the file to be sent contains ALL THE DOCUMENTS you wish to provide (both those required by the call and the merits to be evaluated).









### Solicitud de PIF 2024 DOCUMENTOS DE LA SOLICITUD

Los ficheros marcados con \* son obligatorios Los archivos tienen que estar en formato ZIP y con un tamaño máximo de 30 Mbytes Los ficheros que debe adjuntar son, siguiendo este orden, los siguientes: \*Fotocopia del NIF/NIE/Pasaporte [artículo 3.1.1 y 3.2.1]. \*Certificación académica oficial de licenciatura, ingeniería, arquitectura o grado (1) [artículo 4.2 b)]. \*Título o justificante de haber abonado las tasas para su expedición [artículo 3.1.2]. \*Traducción simple de la certificación académica de licenciatura, ingeniería, arquitectura o grado (si procede) [artículo 4.2 b)]. \*Informe de equivalencia de notas medias (si procede) [artículo 4.2 b)]. \*Certificado de equivalencia (u homologación) de licenciatura, ingeniería, arquitectura o grado (para estudios realizados en el extranjero) (si procede) [artículo 3.1.2]. \*Certificación académica oficial (o expediente, si se sique cursando) de Máster Universitario (si procede)



1. Click on "ERROR GUIDE" to check that all the required data has been completed.

- 2. Click on "DRAFT" to check that the data entered are correct.
- 3. Finally, click on "SEND" to generate the final application.

IMPORTANT: If you only click on "SAVE", the application will not be sent, but will be saved as a draft.

It is necessary to click on SEND to continue the process.





#### 8. Expression of Interest (EoI) Selection



# Solicitud de PIF 2024 EXPRESIONES DE INTERÉS SELECCIONADAS

ñadir nueva Expresión de Interés	-> Eliminar Expresión de Interés		

Click on "Añadir nueva Expresión de Interés" to Add new Expression of Interest

SALIR JUOLVER UBUARDAR BORRADOR GUIA DE ERRORES [ENVIAR

SOLICITUD

datos personales

política de privacidad

datos académicos

documentos

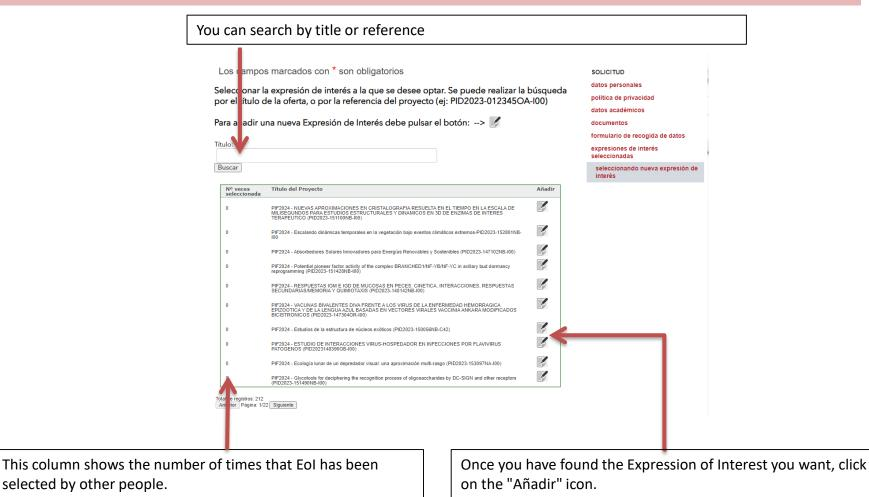
formulario de recogida de datos

expresiones de interés seleccionadas





#### 8. Selección de Expresión de interés (EoI)



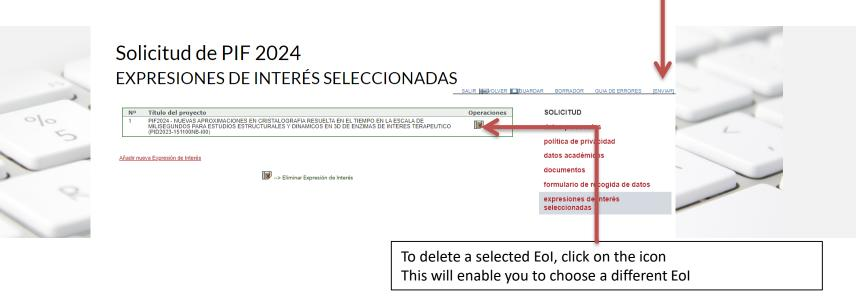
IMPORTANT: you will participate exclusively in the selection process of the selected Expression of Interest.





#### 8. Expression of Interest (EoI) Selection

Finalizada la selección de Expresiones de interés, se puede pinchar en [ENVIAR]





#### 9. Data collection form





### Solicitud de PIF 2024 FORMULARIO DE RECOGIDA DE DATOS

Los campos marcados con \* son obligatorios

Información Adicional:

SALIR - VOLVER - BUARDAR BORRADOR GUIA DE ERRORES [ENVIAR]

SOLICITUD

datos personales

política de privacidad

datos académicos

documentos

formulario de recogida de datos

expresiones de interés seleccionadas

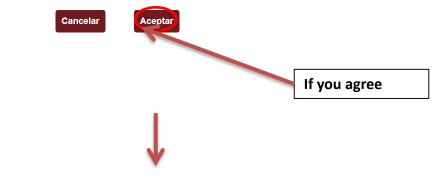




### Enviar la solicitud

Una vez hecha definitiva su solicitud, recuerde que no podrá realizar ningún cambio

Verifique que todos los datos introducidos son correctos



### Enviar la solicitud

Si desea ver cómo quedará su solicitud antes de hacerla definitiva puede utilizar la herramienta "BORRADOR", para ello, vuelva atrás mediante la opción "Cancelar". La herramienta de Borrador se encuentra en la cabecera de las páginas de la solicitud (junto al botón guardar)











### Enviar la solicitud

#### ÚLTIMO AVISO

La aplicación generará el documento final de la solicitud sin marca de agua "BORRADOR", el tendrá que firmar digitalmente o imprimir, firmar manualmente y digitalizar nuevamente (formato PDF). Posteriormente, deberá adjuntarlo, una vez firmado, a través de esta página web en la sección "Solicitud firmada". Por último, para cerrar y finalizar el proceso de solicitud deberá pulsar sobre la opción "ENVIAR DEFINITIVO"

Comentario:			
			//
	Cancelar	Enviar	

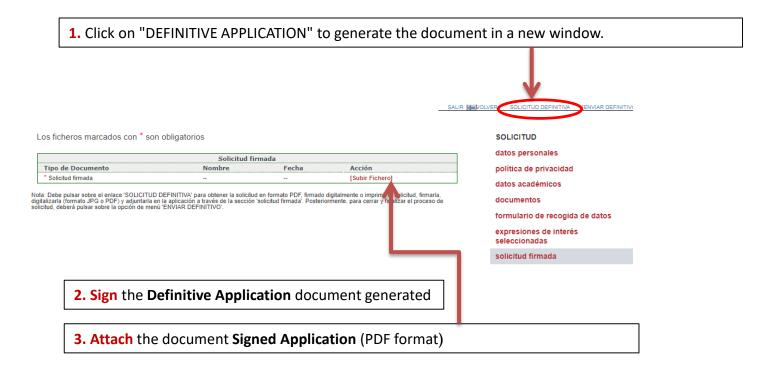
If you agree







#### 10. Generate the final application document, sign and attach it.



### Subir Fichero: 'Solicitud firmada'

Seleccione un fichero y pulse en "Enviar" AVISO: Sólo se permite subir ficheros de las siguientes extensiones: pdf Solicitud firmada <u>Seleccionar archivo</u> Ningún archivo seleccionado





ENVIAR DEFINITIV

#### **11. SEND the final application**

# Solicitud de PIF 2024 SOLICITUD FIRMADA

Los ficheros marcados con \* son obligatorios

Solicitud firmada				
Tipo de Documento	Nombre	Fecha	Acción	
* Solicitud firmada	Solicitud_prueba.pdf (15659307)	23/10/2024	[Modificar] [Eliminar]	

Nota: Debe pulsar sobre el enlace 'SOLICITUD DEFINITIVA' para obtener la solicitud en formato PDF, firmado digitalmente o imprimir la solicitud, firmaria, digitalizaria (formato JPG o PDF) y adjuntaria en la aplicación a través de la sección 'solicitud firmada'. Posteriormente, para cerrar y finalizar el proceso de solicitud, deber a pulsar sobre i a opción de moni 'ENVIAR DEFINITIVO'.

□ After attaching the "SIGNED DEFINITIVE APPLICATION", click on "[SEND DEFINITIVE]".

Important: If you do not click on SEND DEFINITIVE APPLICATION, the application will not be accepted.

Encircle a solicitud definitiva

Solicitud de PIF 2024

Datos PERSONALES DEL SOLICITANTE

Solicitud Denvirado:

Immeritie (contrato)

Immeritie (contrato)

Application Computed e realizar cambios

Immeritie (contrato)

Immeritie (contrato)

Immeritie (contrato)

Application Computed e realizar cambios

Immeritie (contrato)

Immeritie (contrato)

Immeritie (contrato)

IR JUOLVER

SOLICITUD DEFIN

ica de privacidad

formulario de recogida de datos expresiones de interés seleccionadas solicitud firmada

SOLICITUD datos persona política de priv

documentos